

LIGNE FERROVIAIRE : L-96 : " FRONTIERE REGIONALE - BRAINE LE COMTE "

**REGION WALLONNE
BELGIQUE**

**GRANDS AXES
FERROVIAIRES**

Ligne : **L-96**
Indicateur : **Lnight**
Année : **2006**

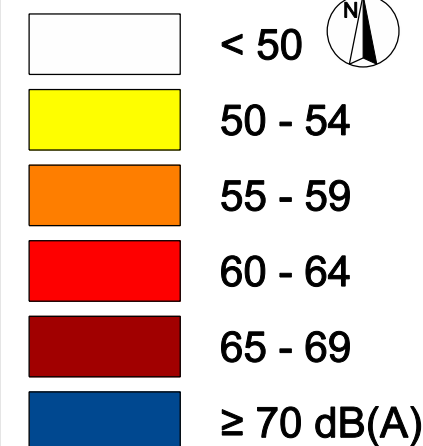
BK 20

BK 22



CARTE DE BRUIT STRATEGIQUE
DIR. 2002 / 49 / CE

[réf.20µPa]



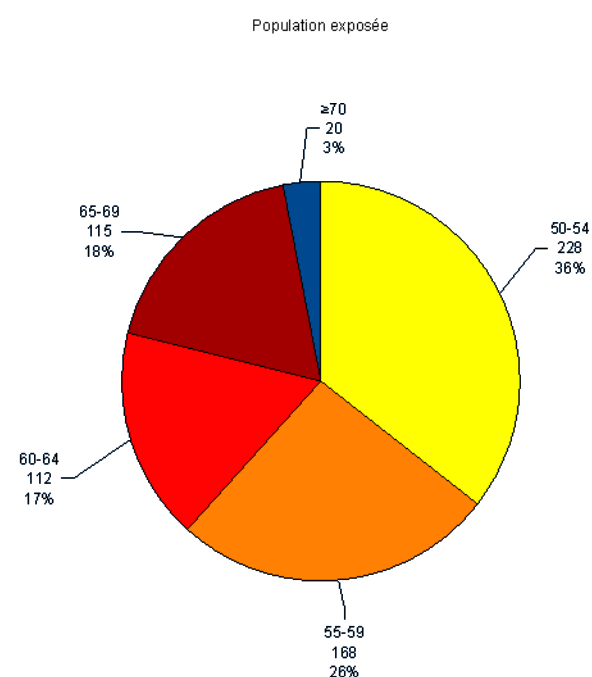
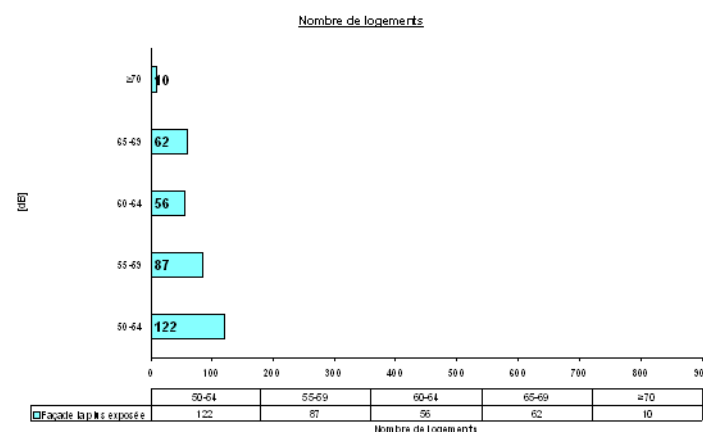
1/15 000e

Scale : 0 200 400 600m

BE.1092

15-SEP-2008

REF. : L0096_39-1_02_2006-N



Stéhou